

국제결혼 안내프로그램 과정신청 매뉴얼

'18. 9. 법무부 이민통합과

[목차]

- 과정신청 방법——1
- 신청과정 확인방법—7
- 과정변경 및 취소방법-8

□ 과정신청 방법

The screenshot shows the Soci-Net website with the following elements:

- Header:** Includes the Ministry of Justice logo, 'Soci-Net' logo, and navigation links: '회원로그인', '운영기관로그인', '강사로그인', '회원가입', '사이트맵'.
- Sub-headers:** '사회통합프로그램', '국제결혼안내프로그램', '조기적응프로그램', '알림마당'.
- Main Content Area:** A row of six application buttons. The button for '국제결혼 안내 프로그램' (International Marriage Program) is highlighted with a red box.
- Left Sidebar:** Contains a '평가일정' (Evaluation Schedule) table.
- Right Sidebar:** Contains a '공지사항' (Notice) section with a list of recent updates.
- Footer:** Includes the Ministry of Justice logo, copyright information, and links for '개인정보처리방침', 'FAQ', and '관련사이트'.

평가항목	평가내용
사전평가	- 평가명 : 2018년 사전평가 4차 - 평가일자 : 2018.11.03
중간평가	- 입실마감시간 : 12:30 - 신청시작일자 : 2018.08.20 - 신청종료일자 : 2018.10.23
영주권 종합평가	
귀화용 종합평가	

공지사항

- 2018년 제6차 종합평가(영주권, 귀화용) 결과(점수 및 합격여부)
- 2018년 사회통합프로그램 제3차 중간평가 결과 알림
- [법무부] 주택임대차 표준계약서 양식
- 2018년 사회통합프로그램 제6차 종합평가(영주귀화) 시험장소 및 수험생 준수사항
- 2018년 제3차 사전평가 결과(점수 및 단계) 발표 알림
- 2018년 제3차 중간평가 시험장소 및 수험생 준수사항 알림

1. 회원 로그인
(화면 상단)

2. '국제결혼 안내
프로그램 신청'
클릭

□ 과정신청 방법

법무부 사회통합정보망 Soci-Net
IMMIGRATION & SOCIAL INTEGRATION NETWORK

님 환영합니다. | 로그아웃 | 사이트맵 | 마이페이지

사회통합프로그램 국제결혼안내프로그램 조기적응프로그램 알림마당

국제결혼안내프로그램

국제결혼안내프로그램 소개, 국제결혼안내프로그램 신청

국제결혼안내 프로그램 신청

법무부 출입국 외국인정책본부에서는 건강한 국제결혼 가장 형성을 위하여 국제결혼을 준비하시는 국민들을 대상으로 "국제결혼안내 프로그램" 과정을 운영하고 있습니다.

본 과정은 1회 3시간 실시되고 과정에 참가하기 위해서는 미리 인터넷을 통해 신청하여야 하며, 자세한 내용은 다음과 같습니다.

1. 참가대상 : 중국, 베트남, 필리핀, 캄보디아, 몽골, 우즈베크, 태국 출신의 국민을 배우자로 맞이하고자 하는 대한민국 국민
2. 시행장소 : 전국 15개 출입국 외국인관서(사무소내 또는 별도 지정장소)
3. 참가신청방법 : 사회통합정보망 회원가입 및 로그인 - "국제결혼안내프로그램신청" 메뉴 클릭 - 이용안내페이지 - "신청" 버튼 클릭 - 내용작성 및 신청 - 접수증 출력
4. 프로그램참가 : 접수증에 적혀 있는 본인의 교육일시에 아래 준비물들을 가지고 해당 출입국 외국인관서를 방문하시면 됩니다. (준비물 : 접수증, 신분증)

참가 희망일자 및 사무소는 선착순으로 마감됩니다.

부득이한 사정으로 참가 희망일자 및 사무소를 변경하거나 취소하기 위해서는 본인의 참가일로부터 3일 이전까지는 변경 가능합니다. (토, 일요일 공휴일 제외)

참가 사무소는 본인의 거주지와 관계없이 선택하실 수 있습니다.

신청내용이 변동될 경우 참가일 3일전까지 변동내용을 수정 입력하셔야 합니다.

구비서류	접수증, 신분증
수수료	없음
처리기관	관할 출입국 외국인관서
소관부처	법무부 출입국 외국인정책본부 이민통합과
관련법/제도	출입국관리법시행규칙 제9조의4
전화번호	1345(외국인통합안내센터)

※ 행정정보공동이용 : 본인은 이 건 업무처리와 관련한 첨부서류는 "전자정부법" 제36조 제1항에 따른 행정정보의 공동이용을 통하여 담당공무원이 확인하는 것에 동의 합니다.

☐ 행정정보공동이용에 동의합니다. ☐ 본인민원신고

3. 참여신청화면의 안내사항 확인

4. 행정정보 공동이용 안내 확인 및 동의 시 네모칸을 클릭하여 체크

※ 미동의 시 신청불가

5. '신청' 버튼 클릭

□ 과정신청 방법

법무부 사회통합정보망 Soci-Net
IMMIGRATION & SOCIAL INTEGRATION NETWORK

사회통합프로그램 국제결혼안내프로그램 조기적응프로그램 알림마당

국제결혼안내프로그램

국제결혼안내프로그램 소개
국제결혼안내프로그램 신청

국제결혼 안내 > 국제결혼안내프로그램신청

인적사항

성명	주민등록번호
핸드폰	전화번호
EMAIL	
국내거주주소	도로명 : 지번 :

사전제공정보

주거종류	선택
동거인	<input type="checkbox"/> 부 또는 모 <input type="checkbox"/> 자녀 <input type="checkbox"/> 형제자매 <input type="checkbox"/> 기타 <input type="checkbox"/> 없음
학력	선택
직업	선택
혼인경력 (법륜혼 기준)	선택
예정(희망)배우자의 국적	<input type="radio"/> 중국 <input type="radio"/> 중국(조선족) <input type="radio"/> 베트남 <input type="radio"/> 필리핀 <input type="radio"/> 캄보디아 <input type="radio"/> 몽골 <input type="radio"/> 우즈베크 <input type="radio"/> 태국 <input checked="" type="radio"/> 기타 선택 <input type="radio"/> 아직 모름
예정(희망)배우자와 혼인신고 여부	한국 : <input type="radio"/> 했음 <input type="radio"/> 안했음 외국 : <input type="radio"/> 했음 <input type="radio"/> 안했음
참가동기	<input type="radio"/> 결혼준개업체 안내 <input type="radio"/> 법무부 홈페이지 <input type="radio"/> 친지 등 지인 안내 <input type="radio"/> 시민단체 안내 <input type="radio"/> 신문,방송 등 언론 <input type="radio"/> 기타

참가사무소 및 일자 **교육장소조회**

본인은 상기 내용이 법무부의 사증발급 업무 관련 용도에 한해 활용되는 것에 동의하며, 만일 사실과 다를 경우 외국인 배우자 조정에 불이익을 받아도 이의가 없음을 확인합니다. ☐ 예

※ 위와같이 제공한 개인정보는 법무부의 사증발급 업무 관련 용도에 한하여 사용되며, [공공기관의 개인정보 보호에 관한 법률]에 따라 보호됩니다.

신청

6. 인적사항 확인
및 사전제공정보
문항 별 체크

7. 하단의동의여부
문구 확인 후 동의
시 '예' 네모칸 체크

※미동의 시 신청불가

8. '교육장소'조회
클릭

□ 과정신청 방법

국제결혼안내 프로그램 일정 조회 - Internet Explorer

http://www.socinet.go.kr/soci/marr/appl/sy/SyMarrPlanPopUpList.jsp?q_plan_dt1=20180909&q_plan_dt2=20181009&q_offi_cd=ICA

사회통합정보망 Soci-Net
SOCIAL INTEGRATION NETWORK

국제결혼안내 프로그램 일정 조회

사무소 교육예정일 20180909 ~ 20181009

※ 동해출장소는 춘천출입국·외국인사무소에서 신청바랍니다.

교육예정일자	교육시간	사무소	교육장소	수강인원	신청인원	선택
2018.09.19	13:30		출입국관리사무소 3층 회의실	40	28	선택

1

닫기

100%

9. 교육예정일,
사무소(관할구역)
선택 후 'SEARCH'
(조회) 버튼 클릭

10. 희망일정의
과정의 '선택'
버튼 클릭

□ 과정신청 방법

국제결혼안내프로그램

☞ > 국제결혼 안내 > 국제결혼안내프로그램신청

▶ 국제결혼안내프로그램 신청

01. 인적사항

성명	주민등록번호	
핸드폰	010-	전화번호
EMAIL		
국내거주주소	도로명 :	지번 :

02. 사전제공정보

주거종류		
동거인	<input type="checkbox"/> 부 또는 모 <input type="checkbox"/> 자녀 형제자매 <input type="checkbox"/> 기타 <input type="checkbox"/> 없음	
학력		직업
혼인경력 (법률혼 기준)		
예정(희망)배우자의 국적	<input type="radio"/> 중국 <input type="radio"/> 중국(조선족) <input type="radio"/> 베트남 <input type="radio"/> 필리핀 <input type="radio"/> 캄보디아 <input type="radio"/> 몽골 <input type="radio"/> 우즈베크 <input type="radio"/> 미국 <input type="radio"/> 기타 <input type="radio"/> 아직 모름	
예정(희망)배우자와 혼인신고 여부	한국 : <input type="radio"/> 했음 <input type="radio"/> 안했음 외국 : <input type="radio"/> 했음 <input type="radio"/> 안했음	
참가동기	<input type="radio"/> 결혼중개업체 안내 <input type="radio"/> 법무부 홈페이지 <input type="radio"/> 친지 등 지인 안내 <input type="radio"/> 시민단체 안내 <input type="radio"/> 신문, 방송 등 언론 <input type="radio"/> 기타	
참가사무소 및 일자	<input type="text"/> 교육장소조회 <input type="text"/> 출입국·외국인청 2018.09.19 13:30 <input type="text"/> 출입국관리사무소 3층 회의실	

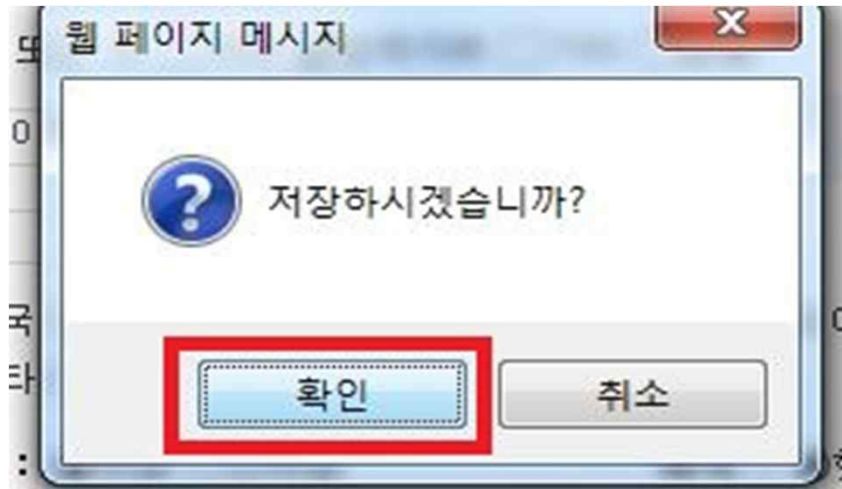
본인은 상기 내용이 법무부의 사증발급 업무 관련 용도에 한해 활용되는 것에 동의하며, 만일 사실과 다를 경우 외국인 배우자 초청에 불이익을 받아도 이의가 없음을 확인합니다. ☒ 예

※ 위와같이 제공한 개인정보는 법무부의 사증발급 업무 관련 용도에 한하여 사용되며, [공공기관의 개인정보 보호에 관한 법률]에 따라 보호됩니다.

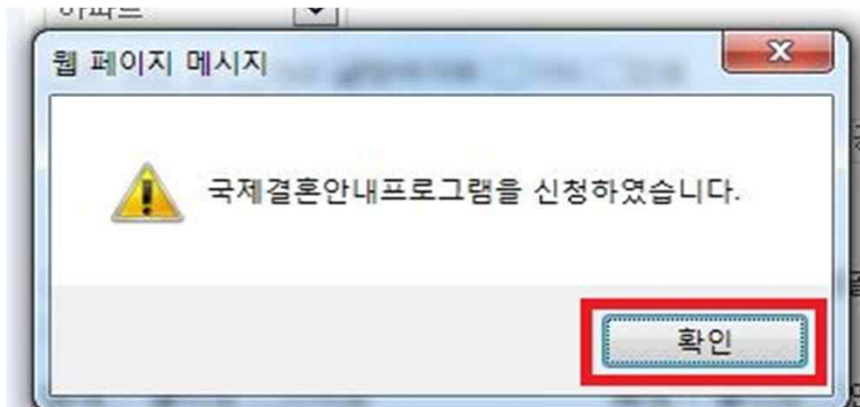
11. 입력된 일정
재확인

12. '신청'버튼 클릭

□ 과정신청 방법



13. 저장하시겠습니까? 알림창 '확인' 버튼 클릭



14. 신청완료 확인

□ 신청과정 확인방법



법무부 사회통합정보망 Soci-Net
IMMIGRATION & SOCIAL INTEGRATION NETWORK

사회통합프로그램 국제결혼안내프로그램 조기적응프로그램 알림마당

마이페이지

마이페이지

국제결혼안내 / 조기적응프로그램

구분	접수일자	접수번호	교육장소	교육예정일	교육시간	미수일자	상태
국제결혼안내	2018.09.09	18000608	출입국관리사무소 3층 회의실	2018.09.19	13:30		접수증출력

사회통합프로그램

상태	회원가입	현재 과정 단계	사회통합프로그램신청전
운영기관	미지정	사무소	

현시이력조회 회원상세정보확인

1. 페이지 상단 '마이 페이지'를 클릭 하여 신청과정 확인

※ '접수증 출력' 버튼 클릭 하여 접수증 프린트 가능

2. 접수번호 클릭 시 과정상세 확인 가능

□ 과정변경 및 취소방법

님 환영합니다. | 로그인 | 사이트맵 | **마이페이지**

법무부 사회통합정보망 Soci-Net
IMMIGRATION & SOCIAL INTEGRATION NETWORK

사회통합프로그램 국제결혼안내프로그램 조기적응프로그램 알림마당

마이페이지

마이페이지 > 마이페이지

국립국립 / 조기적응프로그램

구분	접수일자	접수번호	교육장소	교육예정일	교육시간	이수일자	상태
국제결혼안내	2018.09.09	18000608	출입국관리사무소 3층 회의실	2018.09.19	13:30		접수중확인

사회통합프로그램

상태	회원가입	현재 과정 단계	사회통합프로그램신청전
운영기관	미지정	사무소	

학시이력조회 | 회원상세정보확인

1. '마이페이지'에서
과정 '접수번호'를
클릭

□ 과정변경 및 취소방법

마이페이지

☰ > My Page > My Page

국제결혼안내프로그램 신청

접수번호 [] 접수일자 2018.09.09 사무소 출입국 외국인청

마이페이지

1 인적사항

성명	주민등록번호	*****
핸드폰	전화번호	
EMAIL		
국내거주주소	도로명 : 지번 :	

2 사전제공정보

주거종류	[]
동거인	<input type="checkbox"/> 부 또는 모 <input type="checkbox"/> 자녀 <input type="checkbox"/> 형제자매 <input type="checkbox"/> 기타 <input type="checkbox"/> 없음
학력	[] 직업 []
혼인경력 (법률혼 기준)	[]
예정(희망)배우자의 국적	<input type="radio"/> 중국 <input type="radio"/> 중국(조선족) <input type="radio"/> 베트남 <input type="radio"/> 필리핀 <input type="radio"/> 캄보디아 <input type="radio"/> 몽골 <input type="radio"/> 우즈베크 <input type="radio"/> 태국 <input type="radio"/> 기타 <input type="radio"/> 아직 모름
예정(희망)배우자와 혼인신고 여부	한국 : <input type="radio"/> 했음 <input type="radio"/> 안했음 외국 : <input type="radio"/> 했음 <input type="radio"/> 안했음
참가동기	<input type="radio"/> 결혼준개업체 안내 <input type="radio"/> 법무부 홈페이지 <input type="radio"/> 친지 등 지인 안내 <input type="radio"/> 시민단체 안내 <input type="radio"/> 신문, 방송 등 언론 <input type="radio"/> 기타

참가사무소 및 일자

! 출입국 외국인청 20180919 13:30 출입국관리사무소 3층 회의실

본인은 상기 내용이 법무부의 사증발급 업무 관련 용도에 한해 활용되는 것에 동의하며, 만일 사실과 다를 경우 외국인 배우자 초청에 불이익을 받아도 이의가 없음을 확인합니다. ☐ 예

※ 위와같이 제공한 개인정보는 법무부의 사증발급 업무 관련 용도에 한하여 사용되며, [공공기관의 개인정보 보호에 관한 법률]에 따라 보호됩니다.

2. 신청방법과 동일
하게 교육장소 조회

3. '수정' 클릭하여
일정 변경
(과정변경 완료)

□ 과정변경 및 취소방법

마이페이지

국제결혼안내프로그램 신청

접수번호: 2018.09.09 사무소: 출입국·외국인청

마이페이지

인적사항

성명: 밴드존, 주민등록번호: 010-*, 전화번호: *
EMAIL: *, 국배거주지주소: 도로명: *, 지번: *

사건제공정보

주거종류: [선택], 동거인: [부 또는 모] [자녀] [형제자매] [기타] [없음], 학력: [선택], 직업: [선택], 혼인경력: [선택]

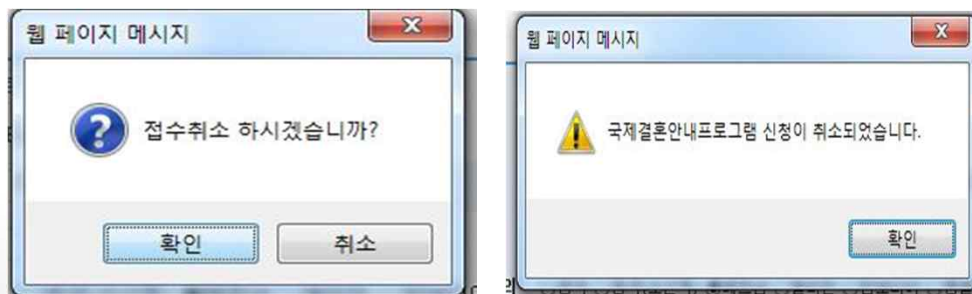
배정(희망)배우자의 국적: [선택], 배정(희망)배우자와 혼인신고 여부: [선택], 참가동기: [선택]

참가사무소 및 일자: [선택], [출입국·외국인청] [20180919] [1330] [출입국관리사무소 3층 회의실]

본인은 상기 내용이 법무부의 사용발급 업무 관련 용도에 한해 활용되는 것에 동의하며, 만일 사실과 다를 경우 외국인 배우자 초청에 불이익을 받아도 이의가 없음을 확인합니다. ☐ 예

※ 위와같이 제공한 개인정보는 법무부의 사용발급 업무 관련 용도에 한하여 사용되며, 【공공기관의 개인정보 보호에 관한 법률】에 따라 보호됩니다.

수정 > 접수취소 >



[과정취소]

4. 교육일정변경과 동일한 방법으로 본 화면에서

5. '접수취소'버튼을 클릭하여 취소